

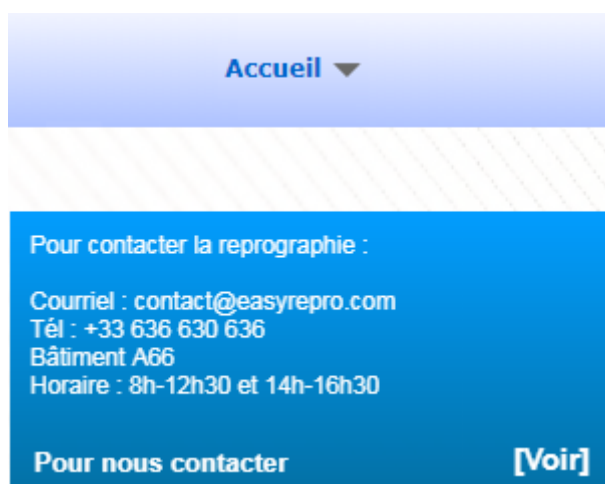
Pour nous contacter

[Retour](#) - DR V 3.2.09#57

Affichage

Dans la tuile de la page d'accueil

Les informations s'affichent dans la première tuile de la page d'accueil [Bandeau Haut> Lien Accueil](#). Elles s'affichent en alternance avec les autres messages.

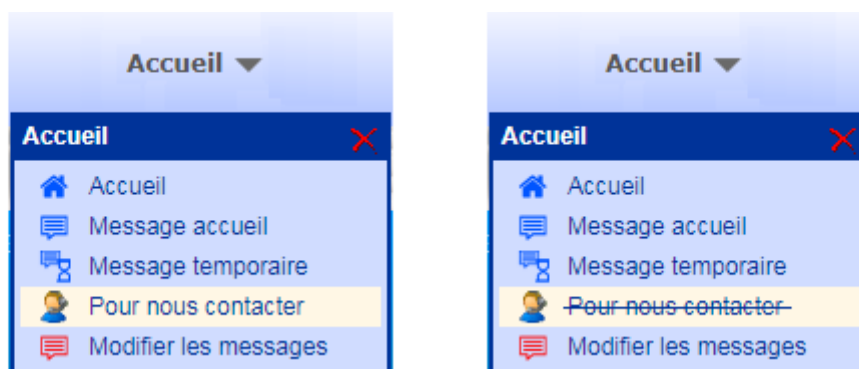


Cliquer sur la tuile pour voir le message entièrement.

A tout moment

Pour visualiser les coordonnées, cliquer sur le lien suivant : [Bandeau Haut> Accueil Flèche > Sous menu Pour nous contacter](#)


En mode administrateur, si "Pour nous contacter" n'est pas actif le texte du menu est barré. Les utilisateurs eux ne voit pas ce texte barré.



Configuration
























En mode administrateur, se rendre à la page :

Bandeau Burger > Lien Administration de l'application > Onglet Général > Sous-onglet Messages
ou plus directement depuis le bandeau supérieur : Accueil > Flèche > Modifier les messages

- Activer le message 'Pour nous contacter' : ☒
- 'Pour nous contacter' :  **Modifier**

Pour activer ou désactiver “Pour nous contacter”, il suffit de cliquer sur la coche.
Pour modifier le message “Pour nous contacter”, cliquer sur **[Modifier]**. Modifier le contenu dans la nouvelle fenêtre.

'Pour nous contacter'




B **I** **U** x_2 x^2                       

Background ▾ Foreground ▾ Font ▾ Size ▾

Pour contacter la reprographie :

Courriel : contact@easyrepro.com
Tél : +33 636 630 636
Bâtiment A66
Horaire : 8h-12h30 et 14h-16h30


Pensez à valider les modifications après la fermeture de la fenêtre


 **Tout effacer**  **Annuler**  **Ok**


Pour valider les changements cliquer sur les boutons : **[OK]** puis en bas de page **[valider]**.


Le texte “Pour nous contacter” peut être modifier dans les variables de langue **Bandeau crémaillère > Langue > onglet BT general > Texte pour nous contacter**.


Accueil ▾


Accueil 

 Accueil

 Message accueil

 Message temporaire

 **Coordonnées**

 Modifier les messages

Source :

<https://wiki.easyrepro.com/> - **Wiki EasyRepro**

Lien permanent :

<https://wiki.easyrepro.com/doku.php?id=log:nouscontacter>

Dernière mise à jour : **23/04/2021 10:18**