

FINITIONS Création

[Retour](#) - ER V 4.5.66

Accès en mode Administrateur ou responsable de reprographie.

La création d'une nouvelle finition se fait en deux étapes, le **type de finition** et les **finitions** elles mêmes.

Type de finitions

L'accès à l'apage de configuration des finition se fait sur la page : [Bandeau Crémaillère > Lien finitions > Onglet Type Finitions](#)

Ajouter un type de finition en sélectionnant la famille maître concerné.

Gestion Finitions

Type de finition

Ajouter une finition

Liste des finitions

Ajouter de nouveaux types de finition

Type de finition

Bon de travail

Bon de travail

Boîtes CV

Bon Simple



Bon Simple

Bon Cahier

✓ Valider

Cliquer sur l'image [?] pour appliquer une autre image. Si besoin utiliser le lien [Gérer les images] pour attacher une nouvelle image.

Voir la liste des types de finition

Id	Aperçu	Type de Finition	Informations	Bon de travail	Obligatoire	Choix unique	BT Etendu	Identifiant finition Default	Nb de finitions	Actions
32	<div>Type finition:<div>Choix d'un aperçu</div><div>Recherche : (Mot clé)</div><div>BoîteCV.png</div><div></div><div>[Gérer les images]</div><div><div>Annuler</div><div>Ok</div></div></div>			Bon Cahier	<input type="checkbox"/>	<input checked="" type="checkbox"/>	<input type="checkbox"/>	0	[18]	<input checked="" type="checkbox"/>
33				Bon Cahier	<input checked="" type="checkbox"/>	<input checked="" type="checkbox"/>	<input type="checkbox"/>	187	[1]	<input checked="" type="checkbox"/>
34				Bon Cahier	<input checked="" type="checkbox"/>	<input checked="" type="checkbox"/>	<input type="checkbox"/>	0	[6]	<input checked="" type="checkbox"/>
35				Bon Cahier	<input checked="" type="checkbox"/>	<input checked="" type="checkbox"/>	<input type="checkbox"/>	0	[6]	<input checked="" type="checkbox"/>
36				Bon Cahier	<input checked="" type="checkbox"/>	<input checked="" type="checkbox"/>	<input type="checkbox"/>	0	[4]	<input checked="" type="checkbox"/>
37		Boîtes CV		Bon Simple	<input checked="" type="checkbox"/>	<input checked="" type="checkbox"/>	<input type="checkbox"/>	0	[0]	<input checked="" type="checkbox"/>

Affichage par : 10 25 50 + 21-27 of 27

Selon le cas, activer les cases [Obligatoire] et [Choix unique] si la finition est obligatoire et si un seul choix est possible.


Finition Création


L'accès à la page de configuration des finition se fait sur la page : **Bandeau Crémaillère > Lien finitions > Onglet Ajouter finition**

Ajouter une finition avec juste les informations principales, les autres informations vont être saisie dans l'tape suivante.

Gestion Finitions

Type de finition | **Ajouter une finition** | Liste des finitions

 Ajout d'une finition



Nom	Type	Référence	Coût ?	Actions
1 Boite de 100 CV	Boites CV		0 €	 Valider









Liste Finition Modification

Le tableau de la liste des finitions se filtre facilement directement dans le titre [type] sur la flèche.

Gestion Finitions

Type de finition | Ajouter une finition | Liste des finitions

 Les finitions  Recherche

Id	Aperçu	Nom de la finition	Référence Code Interne	Contraintes	Reprographie	Type	Temps de réalisation	Coût Unité ?	Actions
1		2 agrafes	DAG 2AGR		Tous	Type		0 €	
2		1 agrafe	AHG 1AGR		Tous			0.005 €	
3		1 agrafe paysage	ABG 1AGR		Tous			0.005 €	
4		1 agrafe en haut en biais	AHGB		Tous			0.005 €	



Type



- Tout les type (166)
- Agrafe (10)
- Anonymat code barre (1)
- AutoCopiant (0)
- Autres (8)
- Boites CV (1)**
- Brouillons (18)
- Bâche Oeillet (3)

La personnalisation des finitions permet d'associer une **image**, des **contraintes**, un **tarif**, ...


Gestion Finitions

Type de finition | Ajouter une finition | Liste des finitions

 Les finitions  Recherche


Id	Aperçu	Nom de la finition	Référence Code Interne	Contraintes	Reprographie	Type	Temps de réalisation	Coût Unité ?	Actions
219		1 Boite de 100 CV		= 100 cp	Tous	Boites CV	600 Sec.	0.036 € Un	

Finition:

Affichage par : 

Recherche : (Mot clé)

BoiteCV-1.png



Contrainte, 1 boite pour 100 exemplaire

Tarif à l'unité (la boite)

Finition Active

Liste Finition Duplication

La duplication permet de créer une nouvelle finition sur base d'une finition déjà existante.

Gestion Finitions

Type de finitionAjouter une finitionListe des finitions

Les finitions

Recherche

Id	Aperçu	Nom de la finition	Référence Code Interne	Contraintes	Reprographie	Type	Temps de réalisation	Coût Unité	Actions
219		1 Boite de 100 CV		= 100 cp	Tous	Boites CV	600 Sec.	0.036 € Un	
220		1 Boite de 100 CV - copie					600 Sec.	0.036 € Un	

Affichage par : 10 25 50 +

Confirmation

Duplication de la finition: '1 Boite de 100 CV' vers '1 Boite de 100 CV - copie'.
La nouvelle finition est identique mais INACTIVE

Annuler

Confirmer

Exemple de finition appartenant à au même type de finition.

Gestion Finitions

Type de finitionAjouter une finitionListe des finitions

Les finitions

Recherche

Id	Aperçu	Nom de la finition	Référence Code Interne	Contraintes	Reprographie	Type	Temps de réalisation	Coût Unité	Actions
219		1 Boite de 100 CV		= 100 cp	Tous	Boites CV	600 Sec.	0.036 € Un	
220		2 Boites de 100 CV		= 200 cp	Tous	Boites CV	600 Sec.	0.072 € Un	
221		3 Boites de 100 CV		= 300 cp	Tous	Boites CV	600 Sec.	0.108 € Un	

Affichage par : 10 25 50 +

1-3 of 3



Association avec un article

Exemple d'utilisation dans le bon de travail :

Communication :

[Configuration]

Impression en Couleur sur papier 300 Gr

[Détails]

[Voir]

Nom du fichier : CV-CCAS-APRecto

Modifier PDF

1 page(s)

Couleur

Autres (059x089) Portrait

Nom de la demande : CV-CCAS-APRecto

Format fini : 55x85

Papier : [201] (SRA3) 300 Gr Blanc

En Série ?

25 sur 1

Nombre d'exemplaires au format fini 100

Boîtes CV : Choisir

Tarif impression : 0,96€

Commentaire

< Retour

Panier

> Suivant

Choisir une finition - Boîtes CV

Cliquer sur un article pour le sélectionner.

1 Boîte de 100 CV :

2 Boîtes de 100 CV :

3 Boîtes de 100 CV :

1

2

3

Déclaration du type de finition :

Gestion Finitions

Type de finition

Ajouter une finition

Liste des finitions

Import / Export CSV

Ajouter de nouveaux types de finition

Type de finition



Bon de travail

Bon de travail

Bon simple

✓ Valider

Voir la liste des types de finition

Id	Aperçu	Type de Finition	Informations	Bon de travail	Obligatoire	Choix unique	BT Etendu	Identifiant finition Default	Nb de finitions	Actions
14		Pliage		Bon simple	<input type="checkbox"/>	<input checked="" type="checkbox"/>	<input type="checkbox"/>	0	[6]	<input checked="" type="checkbox"/>
15		Boîte CV		Bon simple	<input checked="" type="checkbox"/>	<input checked="" type="checkbox"/>	<input type="checkbox"/>	0	[8]	<input checked="" type="checkbox"/>

Association du type de finition dans la déclaration de l'article :

4/5

Bon simple

Famille Articles

Liste des articles 1-41 sur 41 Recherche Sans finition Voir tous [Ajouter un article]

Id	Aperçu	Ref. / Libellé / Aide	Famille	Infos	Attribut	Finition	Favori	Actif	Action
7		\$TirNoir\$ \$RectoVersoCoi \$AideTirNoir\$, \$RectoVers		P C		14;16;	1413	<input checked="" type="checkbox"/> Actif <input type="checkbox"/> BT Etendu Tous les utilisateurs	
1110		\$TirNoir\$ \$RectoVersoCoi \$AideTirNoir\$, \$RectoVers				11	0	<input checked="" type="checkbox"/> Actif <input type="checkbox"/> BT Etendu Tous les utilisateurs	
828		Carte Visite RV Boitier de 100 cartes de vi	Bon simple	P C F R	SRA3 <input type="checkbox"/> A3 <input type="checkbox"/> A4 <input type="checkbox"/> A5 <input type="checkbox"/> A6 <input type="checkbox"/> FP	15;	259	<input checked="" type="checkbox"/> Actif <input type="checkbox"/> BT Etendu Tous les utilisateurs	

Finition complémentaire - Article #828

Liste des types de finition :

☐ #9 - Copie ☐ #11 - Plastification

☐ #14 - Pliage ☒ #15 - Boite CV

☐ #16 - Diapositive

Source :

<https://wiki.easyrepro.com/> - **Wiki EasyRepro**

Lien permanent :

<https://wiki.easyrepro.com/doku.php?id=dr:gestion:gestfinex>

Dernière mise à jour : **08/11/2021 16:42**