

# GRAND FORMAT - Dossier

[Retour](#) - DR V 3.2.09#57

Ancienne version : [DR V 3.1.05#53](#)

Les demandes de Grand Format se font depuis le lien **Bon de Travail** puis onglet **Grand Format**.  
Seuls les fichiers au format PDF sont autorisés.

## Choix d'un Dossier








☐ Attachement de fichiers PDF

Sélection

Aucun dossier sélectionné.

☒ Choix d'un dossier

En cliquant sur la coche **Choix d'un dossier**, la liste des dossiers disponible s'affiche :

Documents du répertoire partagé		
Liste des dossiers (ou fichiers) grand format		
Nom du document	Date	Actions
 Dossier K0250	09/03/2017	
 Dossier KONE	09/03/2017	
 Dossier KONE extrait	09/03/2017	
 Dossier K_0250	09/03/2017	
 Dossier Perf	09/03/2017	
 YCP_BZT2 plan	09/03/2017	
 YCP_BZT2 Pro	09/03/2017	

Après avoir sélectionné un dossier en cliquant sur l'icône d'action verte, l'application affiche le message d'attente suivant :

 **Grand format**

☐ Attachement fichier pdf

☒ Choix d'un dossier YCP\_BZT2

**Alerte**  
Analyse du dossier en cours.  
Veuillez patienter.





L'analyse d'un dossier peut prendre une dizaine de secondes selon le nombre de document.

Il est aussi possible de sélectionner un fichier unique.

La liste des fichiers affichée se gère directement par un répertoire de partage généralement de type Windows ou FTP.

## Liste des documents


La liste des documents du dossier s'affiche. Dans cet exemple le dossier contient 4 fichiers d'une page chacun.

Nom de la demande :	YCP_BZT2 plan							
Tirage général :	Choisir ▼							
Nombre de copie :								
Commentaire :	[Ajouter]							
# / XXX	Informations	Tirage	Encrage	Format ?	Papier	Finition	Coût	Copie
1 / 110	 11% 841x1189mm	Couleur ▼	11%	841x1189	Bobine A0 100 Blanc ▼	Pliage ▼	1,0230 €	
2 / 110	 14% 841x1189mm	Couleur ▼	14%	841x1189	Bobine A0 100 Blanc ▼	Pliage ▼	1,1140 €	
3 / 111	 A3P - 1Pg	Couleur ▼	-	297x420	Bobine A0 100 Blanc ▼	Recto Verso ▼	0,0670 €	
4 / 111	 A3P - 1Pg	Couleur ▼	-	297x420	Bobine A0 100 Blanc ▼	Recto Verso ▼	0,0670 €	

Le nom proposé est par défaut le nom du dossier mais on peut le changer. Il faut choisir le tirage soit couleur soit noir, et le nombre de copie.

### Détails des informations :

Dans cet exemple les deux premiers documents sont au format A0 et les deux suivants sont les mêmes documents au format A3.

# / XXX	Informations	Tirage
1 110	 11% 841x1189mm	Couleur ▼
<div>Nom du document</div> <div>110 - YCP_BZT2-1000_Plan eclairage</div>		

Le survol du numéro d'ordre permet d'afficher le nom du document.

Le survol de l'icône PDF permet de visualiser la première page du document.

L'icône ronde en couleur ou en gris permet d'indiquer la couleur du document respectivement en couleur ou en niveau de gris.

Le pourcentage indique le taux d'encrage du document. Un taux de 14% signifie que le document est plutôt de type plan que de type photo dont le taux d'encrage avoisinera les 100%.

La taille du document est indiquée sous la forme Largeur x Longueur en millimètre. Par exemple 841 x 1189 désignent un format A0.

Pour les documents au format A3 ou A4, l'application affiche alors le nombre de page du document : chaque page à imprimer selon les mêmes caractéristiques.

# / XXX Informations	Tirage	Qualité	Format ?
1 / 110  11% 841x1189mm	Couleur ▼	A0 - CAD ▼	841x1189
2 / 110  14% 841x1189mm	Couleur ▼	A1 - CAD ▼	594x841
3 / 111  A3P - 1Pg	Noir ▼	A3 Noir ▼	297x420
4 / 111  A3P - 1Pg	Noir ▼	A3 Noir ▼	297x420

Le format d'impression pré affiché correspond par défaut à la taille du document. Pour modifier le format d'impression il suffit de saisir dans la colonne **Format** la taille désiré. Il est possible de saisir directement les texte A0, A1, A2, etc.. et aussi A1P pour l'orientation paysage. Survoler le (?) pour plus visualiser la syntaxe des formats acceptés.

Pour modifier le type de tirage Couleur ou Niveau de gris, il suffit de sélectionner la valeur souhaité dans la colonne **Tirage**.

La colonne **Qualité** est pré déterminé en fonction des informations de type de tirage (Couleur/Noir) et de format. Cependant il est possible de faire un ajustement.

Papier	Finition
Bobine A0 120 Coucl ▼	Roulage ▼
Bobine A1 120 Blanc ▼	Pliage ▼
A2 80 Blanc ▼	Reste Verge ▼

Le choix du Papier permet de sectionner des variantes de grammage et de couleur selon les disponibilités de l'atelier.

Le choix de la finition permet de préciser en particulier le type de livraison du document : roulage (généralement dans un tube) ou pliage.

### Coût des tirages :

Pour chaque document il faut préciser le nombre d'exemplaires souhaité dans la colonne **Copie**.

Tirage	Qualité	Format ?	Coût	Copie
Couleur ▼	A0 - CAD ▼	841x1189	3,50 €	10
Couleur ▼	A1 - CAD ▼	594x841	2,48 €	10
Noir ▼	A3 Noir ▼	297x420	0,05 €	1
Noir ▼	A3 Noir ▼	297x420	0,05 €	1
Total :			59,90 €	22

Dans la colonne **Coût** est affiché le prix unitaire. Ce coût unitaire dépend de la colonne Qualité qui elle-même dépend des autres colonnes Tirage (Couleur/Noir), Format et Papier, et éventuellement inclus le coût de Finition.

Le coût total affiché n'est pas le coût total de la demande. C'est un coût HT sans les éventuels autres coûts tel que la main d'oeuvre ou encore les frais de livraison. Pour plus d'information voir la section devis du Suivi des demandes.

### Saisie rapide :

Il est possible d'indiquer en une fois le nombre de copie désiré au niveau de la ligne **Nombre de copie**:

YCP\_BZT2 plan dossier de 4 fichiers.

Nom de la demande : YCP\_BZT2 plan

Tirage général: Choisir ▼

Nombre de copie : 5

Pour modifier le tirage en une fois de tous les documents il suffit de sélectionner le tirage choisi au niveau de la ligne **Tirage général**

Nom de la demande : YCP\_BZT2 plan

Tirage général:

Choisir ▼

Choisir

Noir

Couleur

## Validation de la demande

Terminer la demande en cliquant sur le bouton **Valider** en bas du tableau.

L'application propose alors de **Terminer** la commande directement dès lors que les informations de **Livraison** et **d'Imputation** sont correctes.

Grand format

✓ Sélection

YCP\_BZT2 plan  
Nombre de grand format : 4  
Total copie : 22

Grand format

YCP\_BZT2 plan dossier de 4 fichiers

Nom de la demande

# / XXX Informations

1 / 110 Informations

2 / 110 Informations

3 / 111 Informations

4 / 111 Informations

Alerte

Les paramètres par défaut des sections livraison et imputation sont appliqués.

Modifier ou terminer la demande.

Livraison Imputation Terminer

Finition  
Roulage  
Pliage  
Recto V  
Recto V

Pour modifier les informations de **Livraison** ou **d'Imputation** il suffit de cliquer sur le bouton correspondant.

L'application affiche alors l'interface de modification des paramètres de livraison ou d'imputation :

Livraison

\*Pour le : 28/06/2016 à 9 h ? ? ? ? ? Priorité : normale ▼

\*Avertir par Email : christian.demon@free.fr ? ? ? ? ? ☐ Effectuer un bon à tirer

\*Lieux : A disposition à la reprographie ▼

✓ Valider

La liste des éléments affichés peut varier selon la configuration.

## Suivi de la demande

La demande créée est affichée dans le **Suivi des demandes** :

Suivi des demandes Historique des demandes

Suivi des demandes des utilisateurs 1-15 of 50 Rechercher Rafraîchir 02:13

Réf Prio.	Le Pour le	Service Demandeur Nom de la demande	Copies x Pages Feuilles	BON DE TRAVAIL	Statut Livr. Actions
10196	20/06 16:43 28/06 09:00	Informatique Invite - Maxime HOMME YCP BZT2 plan	4 Grand format 22 Cp.	gf!	Menu

Grand format #10196

Liste des grands formats de la demande #10196

# / XXX	Informations	Tirage	Qualité	Format	Papier	Finition	Coût	Copie	Statut
1 / 110	11% - 841x1189mm	A0 - CAD	A0 - CAD	841x1189 mm	Bobine A0 120 Couche Mat	Roulage	3,50 €	10	
2 / 110	14% - 841x1189mm	A1 - CAD	A1 - CAD	594x841 mm	Bobine A1 120 Blanc	Pliage	2,48 €	10	
3 / 111	A3P - 1pg	A3 Noir	A3 Noir	297x420 mm	A3 80 Blanc	Recto Verso	0,05 €	1	
4 / 111	A3P - 1pg	A3 Noir	A3 Noir	297x420 mm	A3 80 Blanc	Recto Verso	0,05 €	1	

Total : 59,90 € pour 22 Copies

Il suffit de cliquer sur l'icône représentant un Grand Format pour voir le détail des documents

Source :

<https://wiki.easyrepro.com/> - Wiki EasyRepro

Lien permanent :

[https://wiki.easyrepro.com/doku.php?id=bt:gf\\_dos](https://wiki.easyrepro.com/doku.php?id=bt:gf_dos)

Dernière mise à jour : 23/04/2021 10:18