

CFC

[Retour](#) - DR V 3.1.08#54

(Historique : [DR V 2.9.09#48](#))

Le CFC ou "Centre Français d'exploitation du droit de Copie" est aussi appelé dans l'application Droits d'auteur.

Déclaration des droits d'auteur

La déclaration des **droits d'auteur** est accessible :

- Lors de la création d'une demande **COPIE** ou **CAHIER**, en bas de page.
- Lors de la création d'une demande **DOCUMENT**, après avoir cliqué sur [Valider] (ouverture d'une nouvelle page).
- Pour modification depuis le **Suivi des demandes**, en cliquant sur le **[Menu]** puis en sélectionnant **[Droits d'auteur]**

Illustration en mode COPIE ou CAHIER :

EasyRepro » Bon de travail

Copie Cahier Document

Sélection

Filtres

☒ Favoris

Impression :

☐ Noir

☐ Couleur

Tirage :

☐ Recto Simple

☐ Recto Verso

Finitions :

☐ Sans finition

☐ 1 Agrafe

☐ 2 Agrafes

☐ 2 Perforations

Nombre feuilles :

☐ 1 feuille

☐ 2 feuilles et plus

Livraison

Destinataire : Administrateur
À disposition à la reprographie
Pour le : 21/09/2016 - 09h

Imputation

Demandeur : Administrateur
Service : Information

Droit d'auteur
Droit d'auteur ?

Copies : demandes de reprographie classiques

Source de document :



☒ **Attachement fichier :**

Sélect. fichiers | Aucun fichier choisi | OU

☐ **Support numérique :**


☐ **Originaux papiers :**

Liste des produits : 6/24, filtrée sur : (Favoris)


	1 Fe Noir RV A4 & A3 & A5 Noir Recto verso Sans finition
	Noir RV 1 agrafe A4 & A5 & A6

Saisie des informations :

Présentation du tableau à remplir :

 **Droit d'auteur**
Droit d'auteur ?

Si vous photocopiez tout ou une partie d'une oeuvre d'une tierce personne, vous devez le déclarer ci-dessous.


 Définition du droit de copie de la demande #-66

Editeur	Auteur(s) (pour les livres)	Titre (livre, journal ou périodique)	Nombres de pages A4 copiées	Nombres d'exemplaires	+
1					

A remplir dans le cas de photocopies de publications d'oeuvres protégées

☐ Je certifie qu'il n'y a pas de droits de copie liés à la demande

La coche **Je certifie qu'il n'y a pas de droits de copie liés à la demande** permet de déclarer qu'il n'y a pas de droits d'auteur :

 Définition du droit de copie de la demande #2889

Editeur	Auteur(s) (pour les livres)
1	

A remplir dans le cas de photocopies de publications d'oeuvres protégées

☐ Je certifie qu'il n'y a pas de droits de copie liés à la demande

Pour déclarer des droits d'auteur, il faut renseigner :


- Le nom de l'éditeur
- Le nom de l'auteur (pour les livres)
- Le titre du livre, du journal, du périodique, ...
- Le nombre de pages A4 objet de la copie
- Le nombre d'exemplaires copiés

Pour saisir de plusieurs lignes :

- Cliquer sur le **[+]** en haut à droite du tableau pour ajouter **plusieurs lignes**.

EasyRepro » Bon de travail

* Si vous photocopiez tout ou une partie d'une oeuvre d'une tierce personne, vous devez le déclarer ci-dessous.

 Définition du droit de copie de la demande #2889

Editeur	Auteur(s) (pour les livres)	Titre (livre, journal ou périodique)	Nombres de pages A4 copiées	Nombres d'exemplaires	+
1	Web pour tous	Docurepro pour les nuls	4	150	
2					

A remplir dans le cas de photocopies de publications d'oeuvres protégées

☒ Valider

Enfin, cliquer sur **[Valider]**.

Configuration

En mode Administrateur, sur la page :

Bandeau > Lien Burger Administration > Onglet Documents

L'activation se fait sur la ligne : **Gestion des droits d'auteur**.

[Général](#)
[Profil](#)
[Documents](#)
[Bon de travail](#)
[Suivi des demandes](#)
[Livraison](#)
[Imputation](#)

- Permettre de convertir un document au format pdf : ☒

- Gestion des droits d'auteur :

Non

Non

Oui

Obligatoire

Le choix 'Oui' permet d'activer les droits d'auteur sans contrainte de saisir l'information.

Le choix 'Obligatoire' contraint les soumissionnaires à déclarer les droits d'auteur (en cochant alors dans la demande le cas échéant 'pas de droits d'auteur').

Toutes demandes sans droits d'auteur alors que celui ci est obligatoire (possible en cas d'abandon du navigateur lors de la saisi final du droit d'auteur) force la demande au statut 'Mode Brouillon', statut non prit en charge par les opérateurs de l'atelier.

Le lien **[Mettre à jour]** permet de Mettre à jour les demandes courantes précédemment saisie alors que les droits d'auteur n'étaient pas encore actif. Les anciennes demandes sans information sont alors déclaré 'pas de droits d'auteur'.

Export des droits d'auteur

Il est possible de demander un **récapitulatif des droits d'auteur** :

En mode Responsable de reprographie, sur la page :

Bandeau > Lien Burger Administration > Droits auteur

Droits d'auteur Export des Droits d'auteur

Export

Date début : 01/09/2016  Date fin : 30/09/2016 

☐ Inclure les informations du demandeur

 Exporter

Il faut indiquer une **Date de début** et une **date de fin**. Cliquer sur l'icône de calendrier pour choisir une date sinon la saisie au format JJ/MM/AAAA.

Cliquer sur le bouton **[Exporter]** pour avoir accès au fichier **.csv** dans la section téléchargement du navigateur.

Exemple d'export CSV de droits d'auteur :

Date;Référence;Editeur;Auteur;Titre;Nb pages;Nb exemplaires

02/09/2016;17569-1;Institut National des Études Démographiques;;Population et société;8;150

09/09/2016;18294-1;LE LIVRE DE POCHE;PHILIPPE Anne;Le temps d'un soupir;1;25

09/09/2016;18294-2;GALLIMARD;LE CLEZIO J.M.G.;Mondo et autres histoires;1;25

La zone référence correspond au numéro de la demande et le numéro après le tiret à la n-ième ligne de déclaration pour cette demande.

La coche ☒ **Inclure les informations du demandeur** permet d'exporter les mêmes données avec en plus les informations sur le service et le nom du demandeur.

Source :

<https://wiki.easyrepro.com/> - **Wiki EasyRepro**

Lien permanent :

<https://wiki.easyrepro.com/doku.php?id=bt:cfc>

Dernière mise à jour : **23/04/2021 10:18**